Produkte: 04.01.2013

Klinimetriesoftware

Photometrie Programm mit verschiedenen standardisierten Messungen, u.a Soft Tissue, Profil, Vertikale Proportionen, Golden Schnitt (Phi) Messungen mit durchschnittlichen Werten; Photos sind einfach „zu uploaden“ und werden in einer speziellen Mappe auf ihrem PC gespeichert ohne komplizierte Schritte;
Ein spezielles einzigartiges Eichprogramm kann die Abstände auf dem Photo des
Gesichtes in mm zuverlässig vermessen im Vergleich mit dem realistischen Abstand;
Skoliosen und Kyphosen sind einfach in Graden festzulegen und ausgezeichnet zu gebrauchen zusammen mit der Photometrie Wand und den Headlines;
Gut anzuwenden für die Analysen und Interpretation der funktionellen Analyse von OPM Aufnahmen und Röntgenbilder;
Digitaler Fragebogen mit **interaktiver Körpertabelle und VAS Charts** in Form von Bar Chart (Stabdiagramm) und Line Chart, die eine Übersicht über den Verlauf der Beschwerden ausdrücken;
Ausführliche Dokumentation über die Art und Weise von Photometrie in Gesicht und Körper;

Sprache: Deutsch
Preis: 780€, exklusiv Versand

Kraniofaziale Dysfunktionen und Schmerzen (Buch 1)

Untersuchung, Beurteilung und Management, Harry J.M. von Piekartz, Dezember 2000, Thieme Verlag.

Dieses Buch basiert auf dem aktuellen Wissensstand der Neuroorthophädie und der Schmerzwissenschaften. Manualtherapeutische Techniken werden beschrieben und deren Anwendung und Effekt vor dem Hintergrund von Evidence based Knowledge (EBM) diskutiert. Klinische Muster werden ausführlich dargestellt und wertvolle Vorschläge für das Management von Patienten mit kraniozervikalen, - mandibulären, -fazialen Dysfunktionen und Schmerzen gemacht.

Preis: 42€, exklusiv Versand

Craniofacial Dysfunction and Pain (Buch 1)



Untersuchung, Beurteilung und Management, Harry J.M. von Piekartz, Dezember 2000, Thieme Verlag.

Dieses Buch basiert auf dem aktuellen Wissensstand der Neuroorthophädie und der Schmerzwissenschaften. Manualtherapeutische Techniken werden beschrieben und deren Anwendung und Effekt vor dem Hintergrund von Evidence based Knowledge (EBM) diskutiert. Klinische Muster werden ausführlich dargestellt und wertvolle Vorschläge für das Management von Patienten mit kraniozervikalen, - mandibulären, -fazialen Dysfunktionen und Schmerzen gemacht.

Preis: 56€, exklusiv Versand

Der etwas andere Kopf- und Gesichtsschmerz (ICCMO-Ratgeber) (Buch ICCMO 1)

Der ICCMO-Ratgeber "Der etwas andere Kopf- und Gesichtsschmerz" klärt über die Wechselspiele und Erscheinungsformen der Craniomandibulären Dysfunktion (CMD) auf. Allgemein verständlich geschrieben zielt dieser Ratgeber in allererster Linie auf die Patientenaufklärung ab. Ein Blick in das Inhaltsverzeichnis zeigt jedoch, dass auch eine Fülle moderner wissenschaftlicher Erkenntnisse angesprochen wird, wodurch dieser Ratgeber auch zu einem wertvollen Instrument des Dialoges zwischen Zahnärzten und anderen medizinischen Fachrichtungen wird, die häufig bei der Behandlung solcher craniomandibulären Dysfunktionen aufeinander abgestimmt werden sollten. Da hierbei die Fachterminologie von großer Hilfe ist, ist auch ein ausführlicher Glossar mit Erklärungen der in diesem Zusammenhang vorkommenden Fachbegriffe eingeschlossen.

Preis: 15€, exklusiv Versand

ICCMO Kompendium 2004 (Buch ICCMO 2)



Das ICCMO Kompendium ist ein Sammelwerk von verschiedenen namhaften Autoren aus den Bereichen der Zahnmedizin, Hals- Nasen- Ohren- Heilkunde, Zahntechnik und Physiotherapie. Die Beiträge sind dementsprechend vom Inhalt her auch weit gefächert, drehen sich aber alle um das Hauptthema der Cranio- Mandibulären Dysfunktion im weiteren oder engeren Sinne.

Preis: 15€, exklusiv Versand

Kiefer-, Gesichts- und Zervikalregion (Buch 2)



Die Intention dieses Buches ist, dem Leser eine Übersicht einer Variation an standardisierten Techniken in der kraniozervikalen,- mandibulären,- fazialen und neuralen Region für Differentialdiagnostik, wie auch Therapie im Rahmen von evidenzbasiertem Wissen und Clinical Reasoning zu verschaffen. In Anbetracht der neuesten Entwicklungen der Manualtherapie im Kiefer-, Gesichts- und Nackenbereich ist wenig oder nichts bekannt über die Zuverlässigkeit und Validität dieser Techniken. Deshalb sind die Techniken ausführlich beschrieben und mit vielen Fotos zur Illustration unterstützt. Rezente biomedizinische und klinische Kenntnisse aus der neuro- und plastischen Chirurgie, Zahnmedizin und Kieferorthopädie werden ausführlich besprochen und mit ausreichend Referenzangaben ergänzt. Es bietet dem Kliniker Möglichkeiten, seine Sicht bezüglich dieser Patientengruppe zu erweitern, ergänzt mit manuellen Techniken und kommunikativen Fähigkeiten. Harry J.M.von Piekartz, ca.500 S.,ca. 220 Abb., geb. ISBN 313 139231 2

Preis: 110 €, exklusiv Versand .

Begleit-CD mit mehr als 200 Bildern und 10 Filmen Preis: 25 €, exklusiv Versand

---

Craniofacial Pain (Buch 2 English)

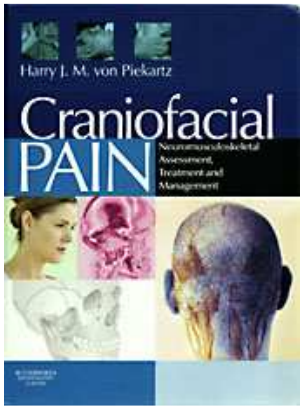

Neuromusculoskeletal Assessment, Treatment and Management
By Dr. Harry J. M. von Piekartz, PhD,MSc, PT, MT, Physiotherapist, Ootmarsum, The Netherlands;
ISBN 0750687746 · Paperback · 754 Pages · 525 Illustrations
Butterworth Heinemann · Forthcoming Title (2007)

In Craniofacial Pain, von Piekartz and his co-authors combine the latest evidence-based knowledge from the fields of orthodontics, plastic and neurosurgery, as well as otolaryngeal treatments, physiotherapy and manual therapy to provide new treatment strategies for clinicians interested in craniofacial problems. Von Piekartz's approach is based on the latest clinical reasoning models. Grounded in pain science theory and modern craniofacial growth concepts, the techniques can be integrated into any manual, neuro-orthopaedic orientated treatment model.
This approach can be easily used in the daily clinic and adapted to a variety of patterns of craniofacial pain.

Preis: 113€€, exklusiv Versand

DVD/CD

DVD I : Die Kraniomandibuläre Dysfunktion und ihre funktionellen Beziehungen

Auf dieser DVD werden die Techniken demonstriert, die in Teil 1 des Kurses "Kraniofaziale Dysfunktion und Schmerzen" besprochen und geübt werden. Es beinhaltet unter anderem standardisierte aktive und passive Untersuchungs- und Behandlungstechniken. Außerdem werden Tests zur funktionellen Demonstration und zur Differenzierung zwischen den beteiligten Strukturen der HWS- und der Kieferregion vorgestellt. Die Untersuchung und Behandlung der Kaumuskeln durch Muscle Balance Übungen unter Einbeziehung der HWS werden demonstriert. Auch das physiotherapeutische Management von Diskusverlagerungen sowie praktische Übungen für das Heimprogramm werden dargestellt. Alle DVDs unterliegen dem Copyright und dienen zur Unterstützung des Kurses "Kraniofaziale Dysfunktionen und Schmerzen".

Sprache: Deutsch
Dauer: 2,5 Stunden
Preis: 95€, exklusiv Versand

DVD II: Die kraniofaziale Dysfunktion und ihre funktionellen Beziehungen.

Diese DVD läuft vom Inhalt her parallel mit dem zweiten Teil des Kurses "Kraniofaziale Dysfunktion und Schmerzen". Die DVD hebt besonders die Untersuchung, die Beurteilung und das Management des Craniums mittels passiver Bewegung hervor. 68 Techniken am Neurocranium und am Viszerocranium (fazialen Skelett) werden systematisch zuerst am Schädel und dann in vivo demonstriert. Letztlich werden einige klinische Muster besprochen, darunter auch (chronische) Sinusitis, kraniale Dysfunktionen und Schmerzen bei Kindern. Das manualtherapeutische Vorgehen beim Management dieser Syndrome wird anschaulich demonstriert. Alle DVDs unterliegen dem Copyright und dienen zur Unterstützung des Kurses "Kraniofaziale Dysfunktionen und Schmerzen".

Sprache: Deutsch
Dauer: 2,5 Stunden
Preis: 95€, exklusiv Versand

DVD III: Das Kraniale Nervensystem Untersuchung, Behandlung und Management.

Alle klinischen Tests werden auf dieser DVD ausführlich besprochen und demonstriert. Es beinhaltet unter anderem auch die Palpation des kranialen Nervensystems wie auch Tests zur Prüfung seiner Leitfähigkeit und neurodynamischen Eigenschaften. Richtlinien der kranio-neurodynamischen Behandlung werden anhand verschiedener Beispiele praktisch verdeutlicht. Auch die Behandlung mittels Palpationstechniken und Targettissue - (Zielorgan) Übungen wird systematisch diskutiert. Weitere für chronische faziale Schmerzpatienten grundlegende Managementstrategien werden besprochen. Alle DVDs unterliegen dem Copyright und dienen zur Unterstützung des Kurses "Kraniofaziale Dysfunktionen und Schmerzen".

Sprache: Deutsch
Dauer: 2,5 Stunden
Preis: 95€, exklusiv Versand

DVD IV: Kraniozervikale Dysfunktionen und Schmerzen. Assessment und Behandlung der Kraniozervikalen Region bei Kindern und Erwachsenen.

Alle klinischen Tests werden auf dieser DVD ausführlich besprochen und demonstriert.
Alle DVDs unterliegen dem Copyright und dienen zur Unterstützung des Kurses “Kraniozervikale Dysfunktionen und Schmerzen”.

Sprache: Deutsch oder Englisch (ab 2013)
Dauer: 2,5 Stunden
Preis: 95€, exklusiv Versand

Begleit CD Buch 2: Kiefer-, Gesichts- und Zervikalregion



Mit mehr als 200 Bildern und 10 Filmen .

Sprache: Deutsch
Preis: 24€, exklusiv Versand

Messinstrumente

Lineal (Metal)

Für die Messung der physiologischen Bewegung der Mandibula und einfache cephalometrische Messungen des fazialen Skeletts.
Der besondere Vorteil dieses Lineals, es ist 15 cm und nicht 10 cm lang wie die sonst erhältlichen Lineale. Das macht es ideal im Handling für den Kliniker und ermöglicht außerdem die schnelle Bestimmung der wichtigen Referenzpunkte der Cephalometrie des fazialen Skeletts.
Die Enden des Lineals sind stumpf, um Verletzungen im oralen Bereich auszuschließen.
(Normalerweise beträgt der Preis im medizinischen Fachhandel über € 15,-)

Preis: 8€, exklusiv Versand

Schieblehre (Messing)

Sehr angenehm in der Hand liegende Schieblehre mit einer maximal messbaren Distanz von 10 cm. Ideal für die Messung der physiologischen Bewegungen der Mandibula wie auch einiger zu bestimmenden Distanzen am fazialen Skelett. Wertvolles Hilfsmittel bei Messungen der Orbita, des Nasenbeins und der Jochbeinregionen.
Auch an diesem Gerät wurde durch Abrundung der Enden die Verletzungsgefahr beseitigt.
Es eignet sich daher auch besonders gut für Messungen an Kindern und hat sich hervorragend bewährt.

Preis: 18€, exklusiv Versand

CAS (Gesichtskalas)

Gesichtsskalas und VAS (visuelle Analog Skala).
Gut zu gebrauchen zur validen Schmerzmessung bei Erwachsenen aber auch bei Kinderna b 3 Jahren.

Preis: 9€, exklusiv Versand.

Dolorimeter

Messgerät zur Messung der Schmerzschwelle. Einheit: 11bs./ 5 kg
Druckknopfgrösse: 1.52 cm2.

Preis: 140€, exklusiv Versand.

T-Shirt

In Dunkelblau mit CRAFTA Applikation auf Vorderseite links und am rechten Arm.
Für Frauen tailliert in den Grössen S,M,L
Für Männer gerader Schnitt in den Grössen M,L,XL

Preis: 30€, exklusiv Versand.

Produkte Zerviko- Okkular:



Paket Büro:

- Mouspat
- USB- Stik
- T-Shirt
- Kugelschreiber
- Massband
- Crafta Memo Block
- Schlüsselanhänger

Preis: 50,-

Paket Cervikotrainer A:

- Helm Standard
- Flykarten
- Massband

Preis: 55,-

Paket Cervikotrainer B:

- Helm Professional
- Flykarten
- Massband

Preis: 110,-

Paket Okkulomotorisch:

- Lampe
- Rot-Gruen Brille
- Abdeckscheibe multifunctional
- Augenklappe: 2x
- Fusionskarten: 2x
- Perlkettentrainer 1,5m: 2x
- Akkomodationstest
- Akkomodationstraining
- Rasterbrille
- Glasstab (Augenmuskulatur)

Preis: 90,



Paket Okkulomotorische Übungen:

- Labyrinth (5 Stück)
- 3D Bilder (5 Stück)
- Punkte Tafeln (5 Stück)

Preis: 20,-

Paket Kinder:

- Abdeckbrille Schmetterling. 2x (re und li)
- Abdeckscheibe Heidi multifunktional
- Fixationstiere: 2x
- Akkomodationstest
- Akkomodationstraining

Preis: 80,-

Weitere neue Produkte:



Lippen/Wangenspreizer:

2er Set (Erwachsen und Kind)

Preis: 18,-

The sensitive nervous system (Englisch)

Noigroup Publications (2000), pages, 420+ illustrations and diagrams, softcover.
ISBN:0-9750910-2-6
Authors: Dr David S. Butler
Artwork: Areti Boyaci

The Sensitive Nervous System updates and integrates the growing science of neurodynamics. Physical examination of the nervous system is carefully illustrated and explained. Management strategies are underpinned by cutting edge neurobiology and evidence-based medicine.
The Sensitive Nervous System is accessibly written from a clinician's point of view to give clinicians a framework to engage in modern neurobiological advances of the 'decade of the brain'. The book presents novel techniques which are instantly applicable and will help you to listen to patients' stories and understand them better while integrating modern bio-psycho-social constructs.

Preis: 60€, exklusiv Versand
Sprache: Englisch

The Neurodynamic Techniques DVD and Handbook (PAL)(Englisch)

PAL Version, Region 0, Approx 110 mins running time, English + Multi language subtitles (German, Italian, Spanish, Chinese-Mandarin).

The international Noigroup faculty comes together to present the definitive manual of neurodynamic techniques for everyday use in the clinic. This book and accompanying DVD will help to deal with physical health and sensitivity issues related to peripheral and central nervous system based pain presentations.

Virtual body exercises are designed to encourage pain sufferers to re-create a positive perspective to their movement - what better way to retrain the brain than to imagine your body moving well, then pace yourself back into healthy movement?

This DVD and handbook is to be used in conjunction with David Butler's *The Sensitive Nervous System*.

DVD and handbook are not to be sold separately.

Preis: 127€, exklusiv Versand
Sprache: Englisch

Wir behalten uns vor, dass oben abgebildete und beschriebene Artikel in Aussehen und Preis eventuell verändern können. Alle Produkte exklusiv Versenkosten.

AGB's siehe Webseite